


建國國中新生入學測驗說明

1. 新生請於 111 年 6 月 3 日起，使用**建國國中帳號**登入 Google Classroom 。
2. 帳號為新生的**身分證字號@mail.ckjhs.tyc.edu.tw**，英文字母**小寫**；密碼為**(西元)出生年月日 8 碼**。
範例：帳號 **a123456789@mail.ckjhs.tyc.edu.tw**，密碼 **20080101**
3. 進入到 Google Classroom 後，請同意邀請進入「建國國中新生專屬課室」，課程代碼為 **4f54iir**。
4. 請於預計測驗時間前 10 分鐘登入到 classroom 中，點選「**課堂作業**」，等待測驗作業公告後，即可進行測驗。(下方圖片說明↓)
5. 請於測驗截止前送出表單，逾時送出或未送出者，不予計分。



手機平板帳號登入教學

使用手機或平板加入 google classroom 的課程時需要**下載 APP** 並正確的**切換帳號**，以下 SOP 會教大家如何正確切換帳號登入 google classroom。

Google



Classroom



Meet

先下載這個 APP



Google Classroom



打開 classroom，點開右上角的
帳號圖示



找不到你現有的課程嗎？

[改用其他帳戶](#)

建立或加入你的第一門課程





Google Classroom



Google



[Redacted]@gmail.com

管理你的 Google 帳戶

確認上方是否為學校帳號，若不是請按下方「新增其他帳戶」



建國國中官方頻道

[Redacted]@mail.ckjhs.tyc.edu.tw



新增其他帳戶



管理這部裝置上的帳戶

× 登入



登入

使用您的 Google 帳戶。當您使用其他應用程式時，也會自動登入 Google 服務。

電子郵件地址或電話號碼

輸入建國國中帳號

帳號為身分證字號，英文
字母小寫，例如：

a123456789@mail.ckjhs.tyc.edu.tw

密碼：西元生日 8 碼



建國國中新生專屬課室

登入後上方即會顯示**序號**
和自己的**名字**，並出現加
入「建國國中新生專屬課
室」的邀請，請同意加
入，若沒有出現，請點選
下方「**+**」，利用加入課
程代碼的方式進入。





建國國中新生專屬課室

進入課程後即可看到公告的訊息和作業，下方按鈕可切換，請於測驗時間提前進入課室，查看課堂作業

目前還沒有任何訊息，不妨稍後再返回查看



訊息串


課堂作業


成員

電腦版帳號登入教學

1. 打開  chrome 瀏覽器，點選右上角圓圈圖示。



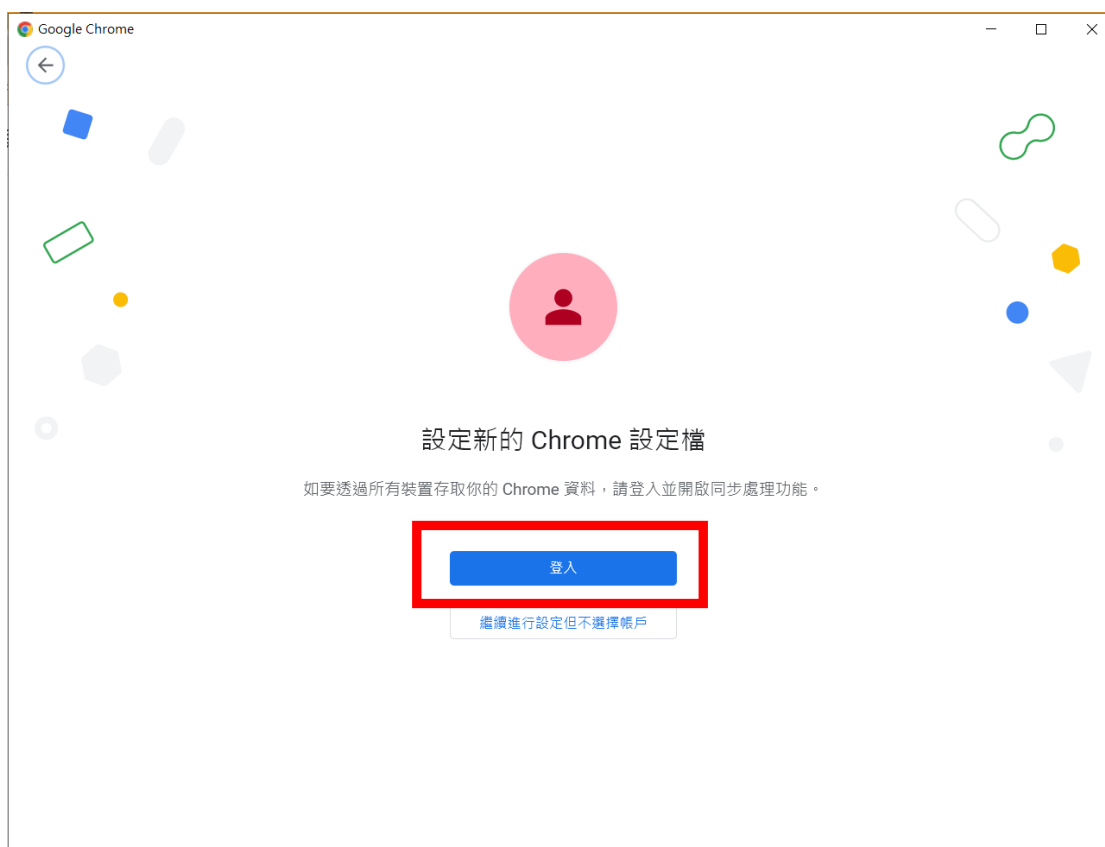
若無此瀏覽器請先上網下載並安裝

Google

2. 點開圖示，選擇「+新增」。



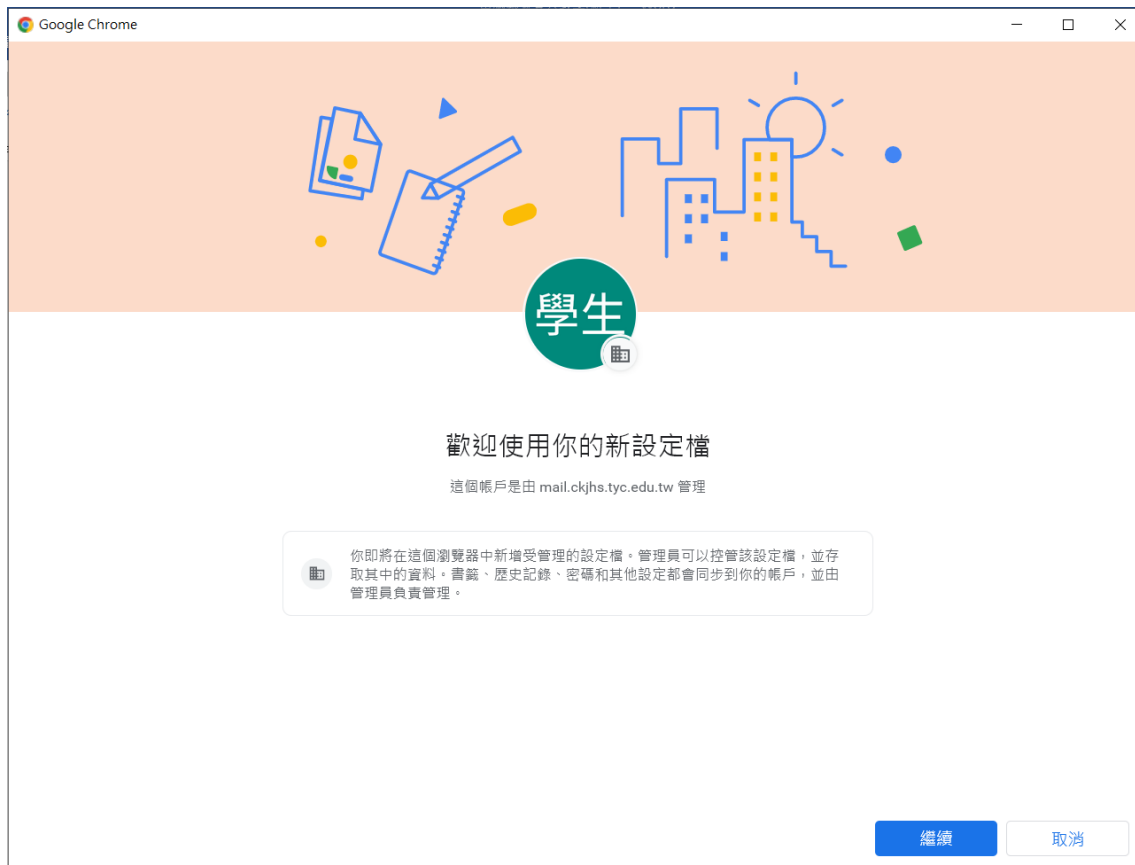
3. 選擇「登入」。



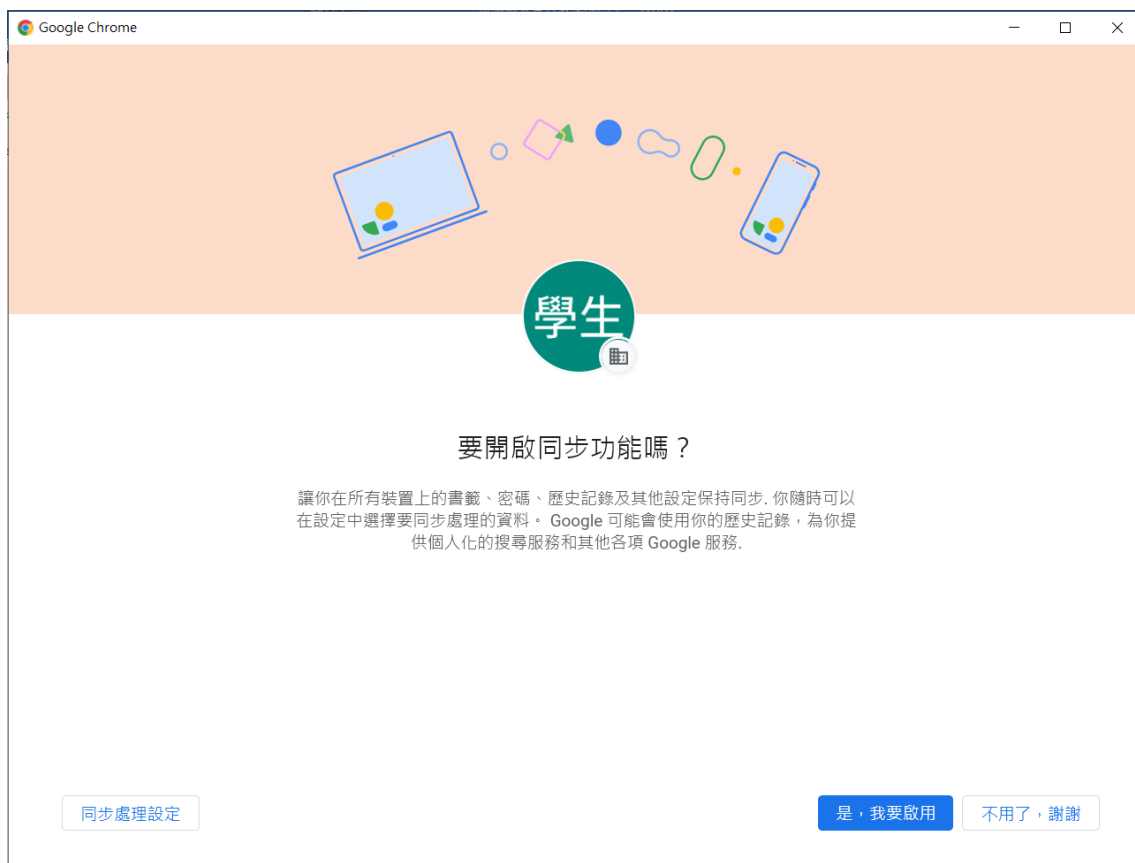
4. 輸入建國國中帳號，帳號為**身份證字號**，英文字母**小寫**，例如：**a123456789@mail.ckjhs.tyc.edu.tw**
密碼為**西元**生日 8 碼，輸入完按「繼續」。

| | |
|--------------------------------------------------------------------------------------------------------------------------------------------------------------------------------------------------------------------------------------------------------------------------------------------------------------|-----------------------------------------------------------------------------------------------------------------------------------------------------------------------------------------------------------------------------------|
| <p>Google</p> <p>登入 Chrome</p> <p>登入您的 Google 帳戶即可在所有裝置上存取您的書籤、歷史記錄、密碼和其他設定</p> <p>電子郵件地址或電話號碼</p> <p><input type="text" value="a123456789@mail.ckjhs.tyc.edu.tw"/></p> <p>忘記電子郵件地址？</p> <p>如果這不是你的電腦，請使用訪客模式以私密方式登入。瞭解詳情</p> <p>建立帳戶 繼續</p> | <p>Google</p> <p>歡迎使用</p> <p><input type="text" value="a123456789@mail.ckjhs.tyc.edu.tw"/></p> <p>輸入您的密碼</p> <p><input type="password"/></p> <p><input type="checkbox"/> 顯示密碼</p> <p>忘記密碼？ 繼續</p> |
|--------------------------------------------------------------------------------------------------------------------------------------------------------------------------------------------------------------------------------------------------------------------------------------------------------------|-----------------------------------------------------------------------------------------------------------------------------------------------------------------------------------------------------------------------------------|

5. 點選「繼續」。



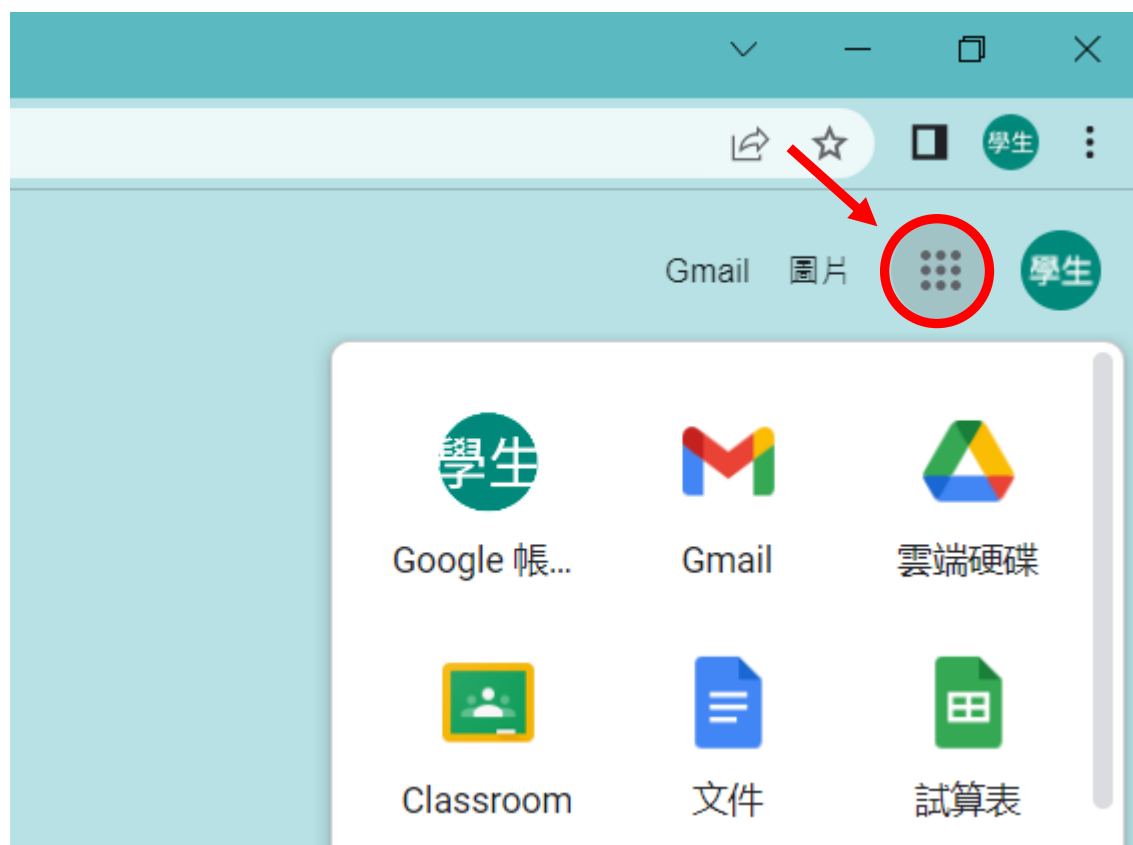
6. 點選「是，我要啟用」。



7. 完成，可點選右上角圖示，確認帳號。



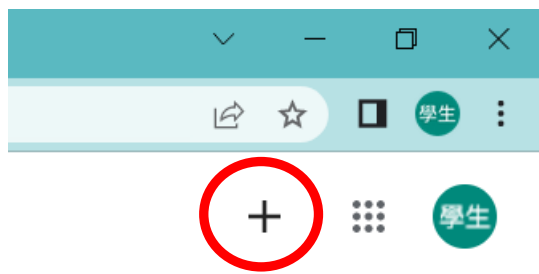
8. 點選圖示，選擇 Classroom。



9. 點選「加入」，進入「建國國中新生專屬課室」。



10. 若沒有出現課室，請點選右上角「+」加入課程，輸入課程代碼。



11. 進入課室，即可看到公告的訊息和作業，上方按鈕可以切換，請於測驗時間提前進入課室，查看課堂作業。

